



Estado de Situación Financiera
INSTITUTO DE INFORMACIÓN TERRITORIAL DEL ESTADO DE JALISCO
 Al 31 de Diciembre de 2012

ACTIVO		nov-2012	dic-2012	PASIVO		nov-12	dic-12
ACTIVO CIRCULANTE	\$	9,960,842	\$ 7,711,982	PASIVO CIRCULANTE			
Efectivo y Equivalentes	\$	7,637,219	\$ 7,173,316	Cuentas por Pagar a Corto Plazo	\$	1,337,648	\$ 475,841
Efectivo				Servicios Personales			
Bancos/Tesorería	\$	278,219	\$ 620,809	Proveedores			
Bancos/Dependencias y otros				Subsidios, Participaciones y Aportaciones			
Inversiones Temporales (Hasta 3 Meses)	\$	7,200,000	\$ 6,400,000	Contratistas			
Fondos con Afectación Específica	\$	15,000		Transferencias Otorgadas			
Depósitos de Fondos de Terceros en Garantía y/o				Intereses y Comisiones			
Administración	\$	144,000	\$ 144,000				
Otros Efectivos y Equivalentes			\$ 8,507	Retenciones y Contribuciones	\$	208,672	\$ 441,933
Efectivo o Equivalentes de Efectivo a Recibir	\$	2,323,624	\$ 538,666	Devoluciones de Contribuciones			
Inversiones Financieras a Corto Plazo				Otras Cuentas por Pagar a Corto Plazo	\$	51,979	\$ 33,908
Cuentas por Cobrar a Corto Plazo	\$	2,282,215	\$ 511,601	Ingresos Cobrados por Anticipado a Corto Plazo	\$	9,048	
Deudores Diversos por Cobrar a Corto Plazo	\$	40,306	\$ 27,066	Otras Provisiones a Corto Plazo	\$	1,067,950	
Ingresos por Recuperar a Corto Plazo							
Deudores por Anticipos de la Tesorería a Corto Plazo							
Anticipos a Proveedores por Adquisición de Bienes o	\$	1,102					
Prestación de Servicios a Corto Plazo							
ACTIVO NO CIRCULANTE	\$	6,125,771	\$ 6,058,534	PASIVO NO CIRCULANTE			
Bienes Inmuebles	\$	4,722,547	\$ 4,707,400	Deuda Pública a Largo Plazo			
Terrenos	\$	2,984,596	\$ 2,984,596	Deuda Pública Interna			
Edificios	\$	1,737,951	\$ 1,722,804	Deuda Pública Externa			
Infraestructura				Arrendamiento Financiero			
Construcciones en Proceso (Obra Pública)				Fondos y Bienes de Terceros en Administración y/o en			
Bienes Muebles (Netos)	\$	1,012,986	\$ 957,574	Garantía a Largo Plazo			
Mobiliario y Equipo de Administración	\$	880,803	\$ 829,631	Pasivos Diferidos a Largo Plazo			
Equipo de Transporte	\$	-	\$ -	Provisiones a Largo Plazo			
Maquinaria, Otros Equipos y Herramientas	\$	132,183	\$ 127,943	Otros Pasivos a Largo Plazo			
Activos Biológicos							
Activos Intangibles (Netos)	\$	390,238	\$ 393,560	Total de Pasivo	\$	1,337,648	\$ 475,841
				HACIENDA PÚBLICA / PATRIMONIO			
				Patrimonio Contribuido			

		Estado de Situación Financiera					
		INSTITUTO DE INFORMACIÓN TERRITORIAL DEL ESTADO DE JALISCO					
		Al 31 de Diciembre de 2012					
ACTIVO		nov-2012	dic-2012	PASIVO		nov-12	dic-12
	Software			Aportaciones			
	Patentes, Marcas y Derechos			Revaluaciones			
	Concesiones y Franquicias			Donaciones de Capital			
	Licencias	\$ 390,238	\$ 393,560	Patrimonio Generado	\$	14,748,965	\$ 13,294,674
Activos Diferidos				Resultado del ejercicio: Ahorro/Desahorro	\$	381,552	-\$ 1,072,739
	Estudios y Proyectos			Resultado de de Ejercicios Anteriores	\$	3,426,304	\$ 4,753,898
	Derechos sobre Bienes en Régimen de Arrendamiento Financiero			Superávit o Déficit Acumulada			
	Gastos Pagados por Adelantado a Largo Plazo			Modificaciones al Patrimonio			
	Anticipos a Largo Plazo			Rectificaciones de Resultados de Ejercicios Anteriores			
	Beneficios al Retiro de Empleados Pagados por Adelantado			Exceso o Insuficiencia en la Actualización del Patrimonio			
Otros Activos no Circulantes				Revalúos			
				Reservas	\$	10,941,109	\$ 9,613,515
<i>Total de Activos no Circulantes</i>				<i>Hacienda Pública / Patrimonio Total</i>	\$	14,748,965	\$ 13,294,674
Total de Activos		\$ 16,086,613	\$ 13,770,516	Total de Pasivo y Patrimonio/Hacienda Pública	\$	16,086,613	\$ 13,770,516
"Bajo protesta de decir verdad declaramos que los Estados Financieros y sus Notas son razonablemente correctos y son responsabilidad del emisor"							
JEFE DE CONTABILIDAD		DIRECTOR DE ADMINISTRACIÓN Y R. H.		DIRECTOR GENERAL			
MARÍA DOMITILA ADAME GONZÁLEZ		CPA JOSÉ MANUEL PADILLA SÁNCHEZ		DR. HUMBERTO GUTIÉRREZ PULIDO			



INSTITUTO DE INFORMACIÓN TERRITORIAL DEL ESTADO DE JALISCO

COMPARATIVO DE LOS ESTADOS DE SITUACIÓN FINANCIERA 2012 - 2011

	SALDOS AL 31 DE DICIEMBRE		DIFERENCIAS	
	2011	2012	\$	%
ACTIVO				
ACTIVO CIRCULANTE				
BANCOS/TESORERÍA	\$ 906,099.11	\$ 620,808.93	-\$ 285,290.18	-45.95%
INVERSIONES TEMPORALES (HASTA 3 MESES)	\$ 5,848,847.84	\$ 6,400,000.00	\$ 551,152.16	8.61%
DEPÓSITOS DE FONDOS DE TERCEROS		\$ 144,000.00	\$ 144,000.00	100.00%
OTROS EFECTIVOS Y EQUIVALENTES	\$ 7,909.93	\$ 8,506.67	\$ 596.74	7.01%
CUENTAS POR COBRAR A CORTO PLAZO	\$ 1,521,780.42	\$ 511,600.61	-\$ 1,010,179.81	-197.45%
DEUDORES DIVERSOS POR COBRAR A CORTO PLAZO	\$ 1,500.00	\$ 27,065.53	\$ 25,565.53	94.46%
CONTRIBUCIONES POR RECUPERAR A CORTO PLAZO	\$ 30,654.33	\$ -	-\$ 30,654.33	-100.00%
TOTAL ACTIVO CIRCULANTE	\$ 8,316,791.63	\$ 7,711,981.74	-\$ 604,809.89	-7.84%
ACTIVO NO CIRCULANTE				
BIENES INMUEBLES				
TERRENOS	\$ 2,984,596.00	\$ 2,984,596.00	\$ -	0.00%
EDIFICIOS NO RESIDENCIALES	\$ 3,566,851.86	\$ 3,566,851.86	\$ -	0.00%
BIENES MUEBLES				
MOBILIARIO Y EQUIPO DE ADMINISTRACIÓN				
MUEBLES DE OFICINA Y ESTANTERÍA	\$ 994,043.93	\$ 1,010,073.68	\$ 16,029.75	1.59%
EQUIPO DE CÓMPUTO Y DE TECNOLOGÍAS DE INF.	\$ 7,217,090.34	\$ 6,117,681.33	-\$ 1,099,409.01	-17.97%
EQUIPO DE TRANSPORTE				
AUTOMÓVILES Y EQUIPO TERRESTRE	\$ 1,964,713.22	\$ 1,506,113.22	-\$ 458,600.00	-30.45%
MAQUINARIA, OTROS EQUIPOS Y HERRAMIENTA				
SISTEMAS DE AIRE ACONDICIONADO, CALEF. Y REFR.	\$ 149,943.54	\$ 149,943.54	\$ -	0.00%
EQUIPO DE COMUNICACIÓN	\$ 909,152.54	\$ 909,152.54	\$ -	0.00%
EQUIPO DE GENERACIÓN ELÉCTRICA, APARATOS Y ACC.	\$ 472,344.73	\$ 468,126.53	-\$ 4,218.20	-0.90%
HERRAMIENTA Y MAQUINARIA	\$ 41,676.19	\$ 41,676.19	\$ -	0.00%
ACTIVOS INTANGIBLES				
LICENCIAS INFORMÁTICAS E INTELECTUALES	\$ 4,791,258.16	\$ 5,363,770.36	\$ 572,512.20	10.67%
Subtotal Activo No Circulantes	\$ 23,091,670.51	\$ 22,117,985.25	-\$ 973,685.26	-4.40%
DEPRECIACIÓN, DETERIORO Y AMORTIZACIÓN ACUMULADA				
Menos: Depreciaciones Acumuladas de Bienes Inmuebles y Muebles				
Dep. Acumulada de Edificios No Residenciales	\$ 1,668,620.56	\$ 1,844,047.99	\$ 175,427.43	9.51%
Dep. Acumulada de Muebles de Oficina y Estantería	\$ 922,204.05	\$ 921,753.32	-\$ 450.73	-0.05%
Dep. Acumulada de Equipo de Cómputo y Tecnologías de Inf.	\$ 6,250,896.95	\$ 5,376,370.66	-\$ 874,526.29	-16.27%
Dep. Acumulada de Equipo de Transporte	\$ 1,871,338.88	\$ 1,506,113.22	-\$ 365,225.66	-24.25%
Dep. Acumulada de Sistemas de Aire Acondicionado, C. y R.	\$ 54,577.20	\$ 96,007.39	\$ 41,430.19	43.15%
Dep. Acumulada de Equipo de Generación Eléctrica, A. y A.	\$ 432,659.24	\$ 442,386.26	\$ 9,727.02	2.20%
Dep. Acumulada de Equipo de Comunicación	\$ 848,426.24	\$ 873,343.14	\$ 24,916.90	2.85%
Dep. Acumulada de Herramienta y Maquinaria	\$ 26,133.29	\$ 29,219.11	\$ 3,085.82	10.66%
Dep. Acumulada de Licencias Informáticas e Intelectuales	\$ 3,846,683.97	\$ 4,970,210.32	\$ 1,123,526.35	22.61%
Subtotal Depreciaciones Acumuladas	\$ 15,921,540.38	\$ 16,059,451.41	\$ 137,911.03	0.86%
TOTAL ACTIVO NO CIRCULANTE	\$ 7,170,130.13	\$ 6,058,533.84	-\$ 1,111,596.29	-18.35%
SUMA TOTAL DEL ACTIVO	\$ 15,486,921.76	\$ 13,770,515.58	-\$ 1,716,406.18	-12.46%
PASIVO				
PASIVO CIRCULANTE				
CUENTAS POR PAGAR A CORTO PLAZO				
RETENCIONES Y CONTRIBUCIONES POR PAGAR A CORTO PLAZO	\$ 616,971.17	\$ 441,933.47	-\$ 175,037.70	-39.61%
OTRAS CUENTAS POR PAGAR A CORTO PLAZO	\$ -	\$ 33,908.02	\$ 33,908.02	100.00%
Total Pasivo Circulante	\$ 616,971.17	\$ 475,841.49	-\$ 141,129.68	-29.66%
SUMA DEL PASIVO	\$ 616,971.17	\$ 475,841.49	-\$ 141,129.68	-29.66%
PATRIMONIO				
FONDOS DE RESERVA	\$ 3,534,178.45	\$ 3,554,981.09	\$ 20,802.64	0.59%
PATRIMONIO POR INVERSIONES EN ACTIVO FIJO	\$ 7,386,127.69	\$ 6,058,533.84	-\$ 1,327,593.85	-21.91%
RESULTADOS DE EJERCICIOS ANTERIORES	\$ 4,881,389.93	\$ 4,753,898.21	-\$ 127,491.72	-2.68%
RESULTADO DEL EJERCICIO	-\$ 931,745.48	-\$ 1,072,739.05	-\$ 140,993.57	-13.14%
TOTAL PATRIMONIO	\$ 14,869,950.59	\$ 13,294,674.09	-\$ 1,575,276.50	-11.85%
SUMA DEL PASIVO Y PATRIMONIO	\$ 15,486,921.76	\$ 13,770,515.58	-\$ 1,716,406.18	-12.46%

JEFE DE CONTABILIDAD
MARÍA D. ADAME GONZÁLEZ

DIRECTOR DE ADMINISTRACIÓN
C.P.A. JOSÉ MANUEL PADILLA SANCHEZ

DIRECTOR GENERAL
DR. HUBERTO GUTIÉRREZ PULIDO

(Handwritten signatures and initials are present throughout the page, including large signatures on the left and right sides, and smaller ones at the bottom.)



Estado de Variaciones en la Hacienda Pública/Patrimonio
INSTITUTO DE INFORMACIÓN TERRITORIAL DEL ESTADO DE JALISCO
 Del 1/Ene/2012 al 31/Diciembre/2012
 (en cientos de pesos)

Concepto	Patrimonio Contribuido	Patrimonio Generado	Ajustes por Cambios de Valor	Otros Incrementos Patrimoniales	TOTAL
Patrimonio Neto al Final del Ejercicio Anterior		\$ 14,367,413			\$ 14,367,413
Rectificaciones de Resultados de Ejercicios Anteriores					
1. Cambios en Políticas Contables					
2. Cambios por Errores Contables					
Patrimonio Neto Inicial Ajustado del Ejercicio		\$ 14,367,413			\$ 14,367,413
Variaciones del patrimonio neto del ejercicio					
1. Resultados del Ejercicio: Ahorro/Desahorro		-\$ 1,072,739			-\$ 1,072,739
2. Otras variaciones del patrimonio neto					
Patrimonio neto al final del ejercicio		\$ 13,294,674			\$ 13,294,674

JEFE DE CONTABILIDAD

DIRECTOR ADMINISTRATIVO Y DE REC. HUM.

DIRECTOR GENERAL

MARÍA D. ADAME GONZÁLEZ

C.P.A. JOSÉ MANUEL PADILLA SÁNCHEZ

DR. HUMBERTO GUTIÉRREZ PULIDO



Estado de Actividades
INSTITUTO DE INFORMACIÓN TERRITORIAL DEL ESTADO DE JALISCO
DEL 1° AL 31 DE DICIEMBRE DE 2012 (Cientos de Pesos)

INGRESOS	nov-2012	dic-2012	Acumulado Anual
Ingresos de la Gestión:	\$ 151,019	\$ 74,100	\$ 242,911
Contribuciones de Mejoras			
Derechos			
Productos de Tipo Corriente ¹			
Aprovechamientos de Tipo Corriente			
Ingresos por Ventas de Bienes y Servicios de Organismos Descentralizados	\$ 151,019	\$ 74,100	\$ 242,911
Otras Contribuciones Causadas en Ejercicios Anteriores			
Participaciones y Aportaciones	\$ 4,069,071	\$ 250,000	\$ 22,139,100
Participaciones	\$ 4,069,071	\$ -	\$ 21,889,100
Aportaciones			
Convenios		\$ 250,000	\$ 250,000
Otros Ingresos			
Ingresos Financieros	\$ 25,624	\$ 23,277	\$ 229,754
Productos Financieros Corrientes			
Utilidades por Participación Patrimonial			
Intereses Ganados de Valores, Créditos, Bonos y Otros	\$ 22,900	\$ 23,277	\$ 226,898
Otros Ingresos Financieros			\$ 132
Otros Ingresos y Beneficios Varios	\$ 2,724		\$ 2,724
Beneficios por Variación de Inventarios			
Disminución de Estimaciones, Provisiones y Reservas por Exceso			
Otros Ingresos			
Total de Ingresos	\$ 4,245,714	\$ 347,377	\$ 22,611,765
GASTOS Y OTRAS PÉRDIDAS			
Gastos de funcionamiento	\$ 1,521,862	\$ 1,700,158	\$ 22,318,056
Servicios Personales	\$ 1,203,337	\$ 1,060,364	\$ 19,558,878
Materiales y Suministros	\$ 46,404	\$ 188,492	\$ 498,558
Servicios Generales	\$ 272,121	\$ 451,302	\$ 2,260,620
Otros Gastos y Pérdidas Extraordinarias			
Estimaciones, Depreciaciones, Deterioros, Amortizaciones, Provisiones y Reservas	\$ 106,531	\$ 101,509	\$ 1,366,448
Otras Pérdidas			
Total de Gastos y Otras Pérdidas	\$ 1,628,393		\$ 23,684,504
Ahorro/Desahorro Neto del Ejercicio	\$ 2,617,321		-\$ 1,072,739

JEFE DE CONTABILIDAD

MARÍA D. ADAME GONZÁLEZ

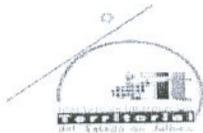
DIRECTOR DE ADMINISTRACIÓN Y RECURSOS HUMANOS

CPA JOSÉ MANUEL PADILLA SÁNCHEZ

DIRECTOR GENERAL

DR. HUMBERTO GUTIÉRREZ PULIDO

615



INSTITUTO DE INFORMACIÓN TERRITORIAL DEL ESTADO DE JALISCO

COMPARATIVO DEL ESTADO DE RESULTADOS O ACTIVIDADES DE LOS EJERCICIOS 2012 - 2011

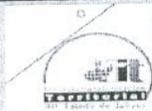
	SALDOS AL 31 DE DICIEMBRE		DIFERENCIAS	
	2011	2012	\$	%
INGRESOS				
POR SUBSIDIO PRESUPUESTAL	\$ 21,251,500.00	\$ 21,889,100.00	\$ 637,600.00	3.00%
POR PRODUCTOS Y SERVICIOS	\$ 4,858.96	\$ 245,767.46	\$ 240,908.50	4958.03%
POR INTERESES GENERADOS	\$ 332,028.57	\$ 226,897.54	-\$ 105,131.03	-31.66%
POR CONVENIOS	\$ 923,090.29	\$ 250,000.00	-\$ 673,090.29	-72.92%
Total Ingresos	\$ 22,511,477.82	\$ 22,611,765.00	\$ 100,287.18	0.45%
EGRESOS				
POR PROGRAMA OPERATIVO ANUAL				
GASTO OPERATIVO	\$ 19,699,658.22	\$ 20,393,458.45	\$ 693,800.23	3.52%
DEPRECIACIONES ANUALES	\$ 1,316,429.22	\$ 1,366,448.02	\$ 50,018.80	3.80%
POR PROYECTOS	\$ 1,125,197.36	\$ -	-\$ 1,125,197.36	-100.00%
POR CONVENIOS	\$ 749,805.42	\$ 2,524.39	-\$ 747,281.03	-99.66%
POR PROCESOS	\$ 552,133.08	\$ 1,922,073.19	\$ 1,369,940.11	248.12%
Total Egresos	\$ 23,443,223.30	\$ 23,684,504.05	\$ 241,280.75	1.03%
Utilidad/Pérdida Contable del Ejercicio	-\$ 931,745.48	-\$ 1,072,739.05	-\$ 140,993.57	15.13%

JEFE DE CONTABILIDAD
MARÍA D. ADAME GONZÁLEZ

DIRECTOR DE ADMINISTRACIÓN
CPA JOSÉ MANUEL PADILLA SÁNCHEZ

DIRECTOR GENERAL
DR. HUMBERTO GUTIÉRREZ PULIDO

(Handwritten signatures and initials are present throughout the page, including large signatures on the left and right sides, and smaller ones at the bottom.)



Estado de Flujos de Efectivo
INSTITUTO DE INFORMACIÓN TERRITORIAL DEL ESTADO DE JALISCO
Del 1° al 31 de Diciembre de 2012

Flujos de Efectivo de las Actividades de Operación	\$	347,377
Origen	\$	74,100
Impuestos		
Contribuciones de mejoras		
Derechos		
Productos de Tipo Corriente		
Aprovechamientos de Tipo Corriente		
Ingresos por Ventas de Bienes y Servicios de Organismos Descentralizados en Establecimientos del Gobierno	\$	74,100
Otras Contribuciones Causadas en Ejercicios Anteriores		
Participaciones y Aportaciones	\$	250,000
Participaciones	\$	-
Aportaciones	\$	-
Convenios	\$	250,000
Otros Ingresos	\$	23,277
Aplicación	\$	1,700,158
Servicios Personales	\$	1,060,364
Materiales y Suministros	\$	188,492
Servicios Generales	\$	451,302
Flujos netos de Efectivo por Actividades de Operación	-\$	1,352,782
Aplicación	\$	34,272
Bienes Inmuebles y Muebles	\$	34,272
Construcciones en Proceso (Obra Pública)		
Otros		
Flujos netos de Efectivo por Actividades de Inversión	\$	34,272
Incremento/Dismutación Neta en el Efectivo y Equivalentes al Efectivo	-\$	1,387,054
Efectivo y Equivalentes al Efectivo al Inicio del Ejercicio¹	\$	7,637,219
Efectivo y Equivalentes al Efectivo al Final del Ejercicio 2	\$	7,173,316

1 30 de Noviembre 2012
2 31 de Diciembre 2012

JEFE DE CONTABILIDAD

MARÍA D. ADAME GONZÁLEZ

DIRECTOR ADMINISTRATIVO Y DE R. H.

C.P.A. JOSÉ MANUEL PADILLA SÁNCHEZ

DIRECTOR GENERAL

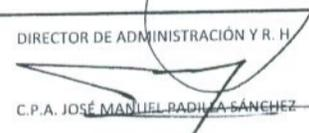
DR. HUMBERTO GUTIÉRREZ PULIDO


CUENTA ECONÓMICA (CUENTA DOBLE)
INSTITUTO DE INFORMACIÓN TERRITORIAL DEL ESTADO DE JALISCO
 Al 31 de Diciembre de 2012
 Base Contable: Ingresos Percibidos - Gastos Devengados

CONCEPTO	ENTE CONTABLE	
	CONSOLIDADO INSTITUCIONAL	
1. INGRESOS CORRIENTES	\$	347,377
1.1. Ingresos de la Gestión:	\$	74,100
Impuestos		
Cuotas y Aportaciones de Seguridad Social		
Contribuciones de Mejoras		
Derechos		
Productos de Tipo Corriente		
Aprovechamientos de Tipo Corriente		
Ingresos por Ventas de Bienes y Servicios	\$	74,100
Otras Contribuciones Causadas en Ejercicios Anteriores		
Otros Ingresos de la Gestión		
1.2 Transferencias y Asignaciones Corrientes Recibidas	\$	250,000
1.3 Donaciones Corrientes Recibidas	\$	23,277
1.4 Otros Ingresos	\$	23,277
Ingresos Financieros		
Productos Financieros	\$	23,277
Utilidad por Participación Patrimonial		
Ingresos Financieros		
Otros Ingresos Financieros	\$	-
Otros Ingresos	\$	-
2. GASTOS CORRIENTES	\$	1,700,158
2.1. Gastos de Funcionamiento	\$	1,060,364
Servicios Personales	\$	924,731
Remuneraciones al Personal	\$	135,633
Contribuciones sociales	\$	188,492
Materiales y Suministros	\$	451,302
Servicios Generales	\$	-
Intereses, Comisiones y Otros Gastos de la Deuda	\$	-
3. RESULTADO ECONÓMICO AHORRO/DESAHORRO	-\$	1,352,782
4. INGRESOS DE CAPITAL		
4.1. Recursos de Capital		
Contribuciones de Capital		
Venta de Activos Físicos		
Otros		
4.2. Transferencias y Asignaciones de Capital Recibidas		
4.3. Donaciones de Capital recibidas		
5. GASTOS DE CAPITAL	\$	34,722
5.1. Inversión Física	\$	34,722
Bienes Muebles	\$	-
Bienes Inmuebles	\$	-
Construcciones en Proceso (Obra Pública)	\$	34,722
Activos Intangibles	\$	-
5.2. Transferencias y Asignaciones de Capital Otorgadas		
6. INGRESOS TOTALES (1+4)	\$	347,377
7. GASTOS TOTALES (2+5)	\$	1,734,880
8. RESULTADOS FINANCIERO (3+4-5): Superávit / (Déficit)	-\$	1,387,504
9. RESULTADO PRIMARIO: (8-2-5): Superávit / (Déficit) Primario	\$	347,377

JEFE DE CONTABILIDAD

 MARÍA B. ADAMS GONZÁLEZ

DIRECTOR DE ADMINISTRACIÓN Y R. H.

 C.P.A. JOSÉ MANUEL PADILLA SÁNCHEZ

DIRECTOR GENERAL

 DR. HUMBERTO GUTIÉRREZ PULIDO

(Handwritten signatures and scribbles are present throughout the page, including a large signature on the left side and several others on the right side.)



REPORTE ANALÍTICO DEL ACTIVO
INSTITUTO DE INFORMACIÓN TERRITORIAL DEL ESTADO DE JALISCO
DEL 1° AL 31 DE DICIEMBRE DE 2012
(en miles de pesos)

Saldo de Activo Neto	Saldo Inicial	Aumentos	Aumentos por traspaso de otras	Disminuciones	Disminuciones por traspasos a otras partidas	Estimación por Incobrables	Deterioro del Ejercicio	Depreciación del Ejercicio	Depreciación Acumulada	Amortizaciones del Ejercicio	Actualizaciones Netas por Reexpresión o Revaluación	Incremento por plusvalía de revalorización en el ejercicio	Saldo Final
CIRCULANTE													
Efectivo y equivalentes	\$ 7,637			\$ 464									\$ 7,173
Derechos a recibir efectivo y equivalentes a corto plazo	\$ 2,323	\$ 259		\$ 2,043									\$ 539
Derechos a recibir bienes o servicios	\$ 1	\$ 28		\$ 29									\$ -
Bienes disponibles para su transformación o consumo													
Otros activos circulantes													
NO CIRCULANTE													
Inversiones Financieras a Largo Plazo													
Derechos a recibir efectivo y equivalentes en el largo plazo													
Bienes inmuebles	\$ 4,722							\$ 15					\$ 4,707
Bienes muebles	\$ 1,013							\$ 55					\$ 958
Activos Intangibles	\$ 390	\$ 34						\$ 31					\$ 393
Activos Diferidos													
Otros activos no circulantes													
TOTALES	\$ 16,086	\$ 321	\$ -	\$ 2,536	\$ -			\$ 101					\$ 13,770
JEFE DE CONTABILIDAD	DIRECTOR DE ADMINISTRACIÓN Y R. H.				DIRECTOR GENERAL								
MARÍA D. ADAME GONZÁLEZ	C.P.A. JOSÉ MANUEL PADILLA SÁNCHEZ				DR. HUMBERTO GUTIÉRREZ PULIDO								

512

Handwritten signatures and initials are present below the table, including a large signature on the left and several others across the bottom.


ESTADO ANALÍTICO DE INGRESOS PRESUPUESTALES
INSTITUTO DE INFORMACIÓN TERRITORIAL DEL ESTADO DE JALISCO
Al 31 DE DICIEMBRE DE 2012
 (en miles de pesos)

Fuente del Ingreso	Ley de Ingresos Estimada	Modificado	Devengado	Recaudado	Avance de Recaudación Recaudación/Estimación
I IMPUESTOS					
II CONTRIBUCIONES DE MEJORA					
III DERECHOS					
IV CONTRIBUCIONES NO COMPRENDIDAS EN LAS FRACCIONES ANTERIORES, CAUSADAS EN EJERCICIOS FISCALES ANTERIORES					
V PRODUCTOS		\$ 220		\$ 227	103.18%
VI APROVECHAMIENTOS					
VII INGRESOS POR VENTA DE BIENES Y SERVICIOS DE OPD		\$ 990		\$ 496	50.10%
VIII PARTICIPACIONES Y APORTACIONES	\$ 21,889	\$ 21,889		\$ 21,889	100.00%
IX TRANSFERENCIAS, SUBSIDIOS Y OTRAS AYUDAS		\$ 4,016		\$ 4,016	100.00%
X INGRESOS DERIVADOS DE FINANCIAMIENTO					
ESTADO DE ANALÍTICO DE INGRESOS POR FUENTE DE CONTRIBUCIÓN	\$ 21,889	\$ 27,115	\$ -	\$ 26,628	98.20%
TRIBUTARIOS	Estimación Anual	Modificado	Devengado	Recaudado	Avance de Recaudación
Impuestos sobre los ingresos					
Impuestos sobre el patrimonio					
Impuesto sobre la producción, el consumo y las transacciones					
Impuestos al comercio exterior					
Impuestos Sobre Nóminas y Asimilables					
Impuestos Ecológicos					
Accesorios					
Otros Impuestos					
SUB TOTAL TRIBUTARIOS					
NO TRIBUTARIOS					
I DERECHOS					
II PRODUCTOS					
III APROVECHAMIENTOS					
IV CONTRIBUCIONES DE MEJORAS					
SUB TOTAL NO TRIBUTARIOS					
TOTALES	\$ 21,889	\$ 27,115		\$ 26,628	98.20%

JEFE DE CONTABILIDAD

MARÍA D. ADAME GONZÁLEZ

DIRECTOR ADMINISTRATIVO Y DE R. H.

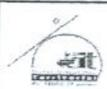
C.P.A. JOSÉ MANUEL PADILLA SÁNCHEZ

DIRECTOR GENERAL

DR. HUMBERTO GUTIÉRREZ PULIDO


ESTADO DEL EJERCICIO DEL PRESUPUESTO ORIGEN SUBSIDIO PRESUPUESTAL RECIBIDO (POA)
INSTITUTO DE INFORMACIÓN TERRITORIAL DEL ESTADO DE JALISCO
AL 31 DE DICIEMBRE DE 2012
 (cientos de pesos)

CAPÍTULOS Y PARTIDAS DEL GASTO	PRESUPUESTO AUTORIZADO				COMPROMETIDO	DEVENGADO	EJERCIDO	PAGADO	ADEFAS	POR EJERCER
	PRESUPUESTO DE EGRESOS APROBADO	AMPLIACIONES	REDUCCIONES	MODIFICADO						
TOTAL	\$ 21,889,100	\$ 5,365,877	\$ 4,486,671	\$ 22,768,306	\$ -	\$ -	\$ -	\$ 19,980,350	\$ 413,108	\$ 2,374,848
SERVICIOS PERSONALES	18,991,534	5,204,286	4,465,471	19,730,349	-	-	-	18,164,511		1,565,838
Remuneraciones al Personal de Carácter Permanente	11,811,503	163,800	2,535,409	9,439,894	-			9,216,899		222,996
Remuneraciones al Personal de Carácter Transitorio	72,000	40,000		112,000	-			86,260		25,740
Remuneraciones Adicionales y Especiales	1,877,947	274,719	398,206	1,754,460	-	-		1,744,008		10,452
Seguridad Social	2,716,300	30,500	512,473	2,234,327	-			1,906,910		324,417
Otras Prestaciones Sociales y Económicas		4,403,267		4,403,267	-			3,920,019		483,248
Previsiones	776,237	292,000	585,134	483,103						483,103
Pago de Estímulos a Servidores Públicos	1,737,547		434,249	1,303,298	-			1,287,415		15,883
Impuestos sobre Nóminas y otros que se deriven de una Relación Laboral										-
MATERIALES Y SUMINISTROS	520,566	141,200	12,000	649,766	-	-	-	384,443	111,590	265,323
Materiales de Administración, Emisión de Documentos y Artículos Oficiales	193,000	12,000	12,000	193,000				154,152		38,848
Alimentos y Utensilios	83,600	9,200		92,800				87,515		5,285
Materias Primas y Materiales de Producción y Comercialización										-
Materiales y Artículos de Construcción y de Reparación	24,500	20,000		44,500				9,494		35,006
Productos Químicos, Farmacéuticos y de Laboratorio	3,500			3,500				2,159		1,341
Combustibles, Lubricantes y Aditivos	65,400			65,400				50,081		15,319
Vestuario, Blancos, Prendas de Protección y Artículos Deportivos	92,566	100,000		192,566				60,574	111,590	131,892
Materiales y Suministros para Seguridad										-
Herramientas, Refacciones y Accesorios Menores	58,000			58,000				20,488		37,532
SERVICIOS GENERALES	2,377,000	20,391	9,200	2,388,191	-	-	-	1,431,396	301,518	655,277
Servicios Básicos	532,200			532,200				385,981	20,588	125,631
Servicios de Arrendamiento										-
Servicios Profesionales, Científicos, Técnicos y otros										-
Servicios	250,000			250,000				191,787		58,213
Servicios Financieros, Bancarios y Comerciales	124,000	5,391		129,391				117,789		11,602
Servicios de Instalación, Reparación, Mantenimiento y Conservación	654,500	15,000		669,500				591,122		78,378
Servicios de Comunicación Social y Publicidad	1,000			1,000						1,000
Servicios de Traslado y Viáticos	192,000		9,200	182,800				25,171		157,629
Servicios Oficiales	35,000			35,000				4,624		30,376
Otros Servicios Generales	588,300			588,300				114,922	280,930	192,448
JEFE DE CONTABILIDAD					DIRECTOR ADMINISTRATIVO Y DE R. H			DIRECTOR GENERAL		
<i>(Firma)</i>					<i>(Firma)</i>			<i>(Firma)</i>		
MARÍA D. ADAME GONZÁLEZ					C.P.A. JOSÉ MANUEL PADILLA SÁNCHEZ			DR. HUMBERTO GUTIÉRREZ PULIDO		



INSTITUTO DE INFORMACIÓN TERRITORIAL DEL ESTADO DE JALISCO

ESTADO DEL EJERCICIO DEL PRESUPUESTO AL 31 DE DICIEMBRE DE 2012

EFin-12

Gastos Contables de los meses de		Gasto Acumulado Anual	DIFERENCIAS MENSUALES		No. de Partida	CONCEPTO	PRESUPUESTO APROBADO	MODIFICACIONES		PRESUPUESTO MODIFICADO	PRESUPUESTO COMPROMETIDO	PRESUPUESTO DEVENGADO	PRESUPUESTO EJERCIDO	PRESUPUESTO PAGADO	SUMA MOMENTOS DEL EGRESO (M+N+O)	ADEUDOS DE EJERCICIOS FISCALES ANTERIORES	PRESUPUESTO POR EJERCER		
nov-12	dic-12		\$	%				2012	Deducciones								Incrementos	2012	\$
1.- PROGRAMA OPERATIVO ANUAL (Subsidio autorizado por el Congreso)																			
1000 SERVICIOS PERSONALES																			
\$ 689,266.20	\$ 689,266.20	\$ 9,216,898.69	\$ -	0.00%	1100	Remuneraciones al Personal de Carácter Permanente	\$ 11,811,503	\$ 2,535,409	\$ 163,800	\$ 9,439,894	\$ -	\$ -	\$ -	\$ 9,216,898.69	\$ 9,216,898.69	\$ -	\$ 222,995	2.36%	
\$ 689,266.20	\$ 689,266.20	\$ 9,216,898.69	\$ -	0.00%	1131	Sueldo Base	\$ 11,811,503	\$ 2,535,409	\$ 163,800	\$ 9,439,894	\$ -	\$ -	\$ -	\$ 9,216,898.69	\$ 9,216,898.69	\$ -	\$ 222,995	2.36%	
\$ 10,000.00	\$ 2,333.34	\$ 86,260.01	\$ -	7.66%	1200	Remuneraciones al Personal de Carácter Transitorio	\$ 72,000	\$ -	\$ 40,000	\$ 112,000	\$ -	\$ -	\$ -	\$ 86,260.01	\$ 86,260.01	\$ -	\$ 25,740	22.98%	
\$ 10,000.00	\$ 2,333.34	\$ 85,000.01	\$ -	7.66%	1211	Honorarios por Servicios Personales	\$ 80,000	\$ -	\$ 40,000	\$ 120,000	\$ -	\$ -	\$ -	\$ 85,000.01	\$ 85,000.01	\$ -	\$ 15,000	15.00%	
		\$ 1,260.00	\$ -		1231	Retribuciones por Servicios de Carácter Social	\$ 12,000	\$ -	\$ -	\$ 12,000	\$ -	\$ -	\$ -	\$ 1,260.00	\$ 1,260.00	\$ -	\$ 10,740	89.50%	
\$ 280,482.86	\$ 148,265.06	\$ 1,744,008.39	\$ -	132,217.80	1300	Remuneraciones Adicionales y Especiales	\$ 1,877,947	\$ 398,206	\$ 274,719	\$ 1,754,460	\$ -	\$ -	\$ -	\$ 1,744,008.39	\$ 1,744,008.39	\$ -	\$ 10,452	0.60%	
\$ 4,663.72	\$ 4,799.58	\$ 59,601.26	\$ -	135.86	1311	Prima quinquenal por años de servicios efectivos prestados	\$ 73,411	\$ 10,842	\$ -	\$ 62,569	\$ -	\$ -	\$ -	\$ 59,601.26	\$ 59,601.26	\$ -	\$ 2,968	4.74%	
\$ 6,666.56	\$ 7,261.54	\$ 127,737.28	\$ -	564.98	1321	Prima vacacional y dominical	\$ 164,049	\$ 35,215	\$ -	\$ 128,834	\$ -	\$ -	\$ -	\$ 127,737.28	\$ 127,737.28	\$ -	\$ 1,097	0.85%	
\$ 94,562.08	\$ 98,175.84	\$ 1,282,800.75	\$ -	3,583.56	1322	Aguinaldo	\$ 1,640,487	\$ 352,149	\$ -	\$ 1,288,338	\$ -	\$ -	\$ -	\$ 1,282,800.75	\$ 1,282,800.75	\$ -	\$ 5,537	0.43%	
\$ 174,530.50	\$ 38,028.30	\$ 273,869.10	\$ -	136,502.20	1347	Compensaciones por Nómina	\$ -	\$ -	\$ 274,719	\$ 274,719	\$ -	\$ -	\$ -	\$ 273,869.10	\$ 273,869.10	\$ -	\$ 850	0.31%	
\$ 130,722.07	\$ 135,833.06	\$ 1,909,910.43	\$ -	4,910.99	1400	Seguridad Social	\$ 2,716,300	\$ 512,473	\$ 30,500	\$ 2,234,327	\$ -	\$ -	\$ -	\$ 1,909,910.43	\$ 1,909,910.43	\$ -	\$ 324,417	14.52%	
\$ 29,418.60	\$ 29,614.61	\$ 379,367.99	\$ -	196.01	1411	Cuotas al IMSS por enfermedades y maternidad	\$ 708,690	\$ 152,125	\$ -	\$ 556,565	\$ -	\$ -	\$ -	\$ 379,367.99	\$ 379,367.99	\$ -	\$ 177,197	31.84%	
\$ 20,678.00	\$ 20,678.00	\$ 275,319.92	\$ -	-	1421	Cuotas para la vivienda	\$ 354,345	\$ 76,062	\$ -	\$ 278,283	\$ -	\$ -	\$ -	\$ 275,319.92	\$ 275,319.92	\$ -	\$ 2,963	1.06%	
\$ 62,033.90	\$ 62,033.90	\$ 825,940.12	\$ -	-	1431	Cuotas a pensiones	\$ 1,063,035	\$ 226,187	\$ -	\$ 836,848	\$ -	\$ -	\$ -	\$ 825,940.12	\$ 825,940.12	\$ -	\$ 8,908	1.07%	
\$ 13,152.92	\$ 13,179.32	\$ 175,358.59	\$ -	26.40	1432	Cuotas para el Sistema de Ahorro para el Retiro (SAR)	\$ 236,230	\$ 50,708	\$ -	\$ 185,522	\$ -	\$ -	\$ -	\$ 175,358.59	\$ 175,358.59	\$ -	\$ 10,163	5.46%	
\$ 5,438.65	\$ -	\$ 22,159.63	\$ -	5,438.65	1441	Cuotas para el seguro de vida del personal	\$ 44,000	\$ -	\$ -	\$ 44,000	\$ -	\$ -	\$ -	\$ 22,159.63	\$ 22,159.63	\$ -	\$ 21,840	49.64%	
	\$ 10,127.23	\$ 231,764.18	\$ -	10,127.23	1442	Cuotas para el seguro de gastos médicos	\$ 310,000	\$ 5,391	\$ 30,500	\$ 335,891	\$ -	\$ -	\$ -	\$ 231,764.18	\$ 231,764.18	\$ -	\$ 103,345	30.84%	
		\$ 3,920,018.85	\$ -	-	1500	Otras Prestaciones Sociales y Económicas	\$ -	\$ -	\$ 4,403,267	\$ 4,403,267	\$ -	\$ -	\$ -	\$ 3,920,018.85	\$ 3,920,018.85	\$ -	\$ 483,248	10.97%	
		\$ 3,920,018.85	\$ -	-	1521	Indemnizaciones por Separación	\$ -	\$ -	\$ 4,403,267	\$ 4,403,267	\$ -	\$ -	\$ -	\$ 3,920,018.85	\$ 3,920,018.85	\$ -	\$ 483,248	10.97%	
		\$ -	\$ -	-	1600	Previsiones	\$ 776,237	\$ 585,134	\$ -	\$ 483,103	\$ -	\$ -	\$ -	\$ -	\$ -	\$ -	\$ 483,103	0.00%	
		\$ -	\$ -	-	1611	Impacto al salario en el transcurso del año	\$ 172,740	\$ 172,740	\$ -	\$ -	\$ -	\$ -	\$ -	\$ -	\$ -	\$ -	\$ -	\$ -	0.00%
		\$ -	\$ -	-	1612	Otras medidas de carácter laboral y económicas	\$ 603,467	\$ 412,394	\$ 292,000	\$ 483,103	\$ -	\$ -	\$ -	\$ -	\$ -	\$ -	\$ -	\$ 483,103	0.00%
\$ 77,866.00	\$ 77,866.00	\$ 1,287,414.70	\$ -	0.00%	1700	Pago de Estímulos a Servidores Públicos	\$ 1,737,547	\$ 434,249	\$ -	\$ 1,303,298	\$ -	\$ -	\$ -	\$ 1,287,414.70	\$ 1,287,414.70	\$ -	\$ 15,883	1.22%	
\$ 46,582.00	\$ 46,582.00	\$ 603,851.54	\$ -	0.00%	1712	Ayuda para despensa	\$ 759,552	\$ 150,203	\$ -	\$ 609,349	\$ -	\$ -	\$ -	\$ 603,851.54	\$ 603,851.54	\$ -	\$ 5,497	0.90%	
\$ 31,284.00	\$ 31,284.00	\$ 406,861.77	\$ -	0.00%	1713	Ayuda para pasajes	\$ 513,168	\$ 102,615	\$ -	\$ 410,553	\$ -	\$ -	\$ -	\$ 406,861.77	\$ 406,861.77	\$ -	\$ 3,891	0.90%	
		\$ 276,701.39	\$ -	-	1715	Estímulo por el día del servidor público	\$ 464,827	\$ 181,431	\$ -	\$ 283,396	\$ -	\$ -	\$ -	\$ 276,701.39	\$ 276,701.39	\$ -	\$ 6,695	2.36%	
\$ 1,188,337.13	\$ 1,053,363.66	\$ 18,164,511.07	\$ -	134,673.47	-	SUBTOTAL CAPÍTULO 1000	\$ 18,991,534	\$ 4,465,471	\$ 5,204,286	\$ 19,730,349	\$ -	\$ -	\$ -	\$ 18,164,511.07	\$ 18,164,511.07	\$ -	\$ 1,565,838	2.87%	
2000 MATERIALES Y SUMINISTROS																			
\$ 1,852.12	\$ 49,740.65	\$ 154,152.50	\$ 47,888.53	2585.61%	2100	Materiales de Administración, Emisión de Documentos y Artículos Oficiales	\$ 193,000	\$ 12,000	\$ 12,000	\$ 193,000	\$ -	\$ -	\$ -	\$ 154,152.50	\$ 154,152.50	\$ -	\$ 38,648	20.13%	
\$ 601.40	\$ 10,234.93	\$ 34,418.76	\$ 9,543.53	1380.32%	2111	Materiales, útiles y equipos menores de oficina	\$ 30,000	\$ -	\$ 12,000	\$ 42,000	\$ -	\$ -	\$ -	\$ 34,418.76	\$ 34,418.76	\$ -	\$ 7,581	18.05%	
		\$ -	\$ -	-	2121	Materiales y útiles de impresión y reproducción	\$ 3,000	\$ -	\$ -	\$ 3,000	\$ -	\$ -	\$ -	\$ -	\$ -	\$ -	\$ 3,000	100.00%	
		\$ -	\$ -	-	2131	Material estadístico y geográfico	\$ 5,000	\$ -	\$ -	\$ 5,000	\$ -	\$ -	\$ -	\$ -	\$ -	\$ -	\$ 5,000	100.00%	
\$ 850.00	\$ 38,475.72	\$ 107,287.74	\$ 37,615.72	4373.92%	2141	Materiales, útiles y equipos menores de tecnologías de la información y comunicaciones	\$ 122,000	\$ 12,000	\$ -	\$ 110,000	\$ -	\$ -	\$ -	\$ 107,287.74	\$ 107,287.74	\$ -	\$ 2,712	2.47%	
	\$ 1,030.00	\$ 1,170.84	\$ 1,030.00	100.00%	2151	Material impreso e información digital	\$ 3,000	\$ -	\$ -	\$ 3,000	\$ -	\$ -	\$ -	\$ 1,170.84	\$ 1,170.84	\$ -	\$ 1,829	60.97%	
\$ 300.72	\$ -	\$ 11,275.16	\$ 300.72	-100.00%	2161	Material de limpieza	\$ 20,000	\$ -	\$ -	\$ 20,000	\$ -	\$ -	\$ -	\$ 11,275.16	\$ 11,275.16	\$ -	\$ 8,725	43.62%	
		\$ -	\$ -	-	2171	Material didáctico	\$ 3,000	\$ -	\$ -	\$ 3,000	\$ -	\$ -	\$ -	\$ -	\$ -	\$ -	\$ 3,000	100.00%	
		\$ -	\$ -	-	2181	Materiales para el registro e identificación de bienes y personas	\$ 2,000	\$ -	\$ -	\$ 2,000	\$ -	\$ -	\$ -	\$ -	\$ -	\$ -	\$ 2,000	100.00%	
		\$ -	\$ -	-	2182	Registro e identificación Vehicular	\$ 5,000	\$ -	\$ -	\$ 5,000	\$ -	\$ -	\$ -	\$ -	\$ -	\$ -	\$ 5,000	100.00%	
\$ 3,301.81	\$ 10,937.58	\$ 87,515.12	\$ 7,635.77	231.26%	2200	Alimentos y Utensilios	\$ 83,600	\$ -	\$ 9,200	\$ 92,800	\$ -	\$ -	\$ -	\$ 87,515.12	\$ 87,515.12	\$ -	\$ 5,285	5.89%	
\$ 3,301.81	\$ 10,937.58	\$ 87,515.12	\$ 7,635.77	231.26%	2211	Alimentación para servidores públicos estatales	\$ 80,000	\$ -	\$ 9,200	\$ 89,200	\$ -	\$ -	\$ -	\$ 87,515.12	\$ 87,515.12	\$ -	\$ 1,685	1.89%	
		\$ -	\$ -	-	2231	Utensilios para el servicio de alimentación	\$ 3,600	\$ -	\$ -	\$ 3,600	\$ -	\$ -	\$ -	\$ -	\$ -	\$ -	\$ 3,600	100.00%	
		\$ 9,494.46	\$ -	-	2400	Materiales y Artículos de Construcción y Reparación	\$ 24,500	\$ -	\$ 20,000	\$ 44,500	\$ -	\$ -	\$ -	\$ 9,494.46	\$ 9,494.46	\$ -	\$ 35,008	78.66%	
		\$ -	\$ -	-	2411	Productos minerales no metálicos	\$ 500	\$ -	\$ -	\$ 500	\$ -	\$ -	\$ -	\$ -	\$ -	\$ -	\$ 500	100.00%	
		\$ -	\$ -	-	2421	Cemento y productos de concreto	\$ 1,000	\$ -	\$ -	\$ 1,000	\$ -	\$ -	\$ -	\$ -	\$ -	\$ -	\$ 1,000	100.00%	
		\$ -	\$ -	-	2431	Cal, yeso y productos de yeso	\$ 1,000	\$ -	\$ -	\$ 1,000	\$ -	\$ -	\$ -	\$ -	\$ -	\$ -	\$ 1,000	100.00%	
		\$ -	\$ -	-	2441	Madera y productos de madera	\$ 1,000	\$ -	\$ -	\$ 1,000	\$ -	\$ -	\$ -	\$ -	\$ -	\$ -	\$ 1,000	100.00%	
		\$ 138.01	\$ -	-	2451	Vidrio y productos de vidrio	\$ 1,000	\$ -	\$ -	\$ 1,000	\$ -	\$ -	\$ -	\$ 138.01	\$ 138.01	\$ -	\$ 862	86.20%	
		\$ 8,141.01	\$ -	-	2461	Material eléctrico y electrónico	\$ 10,000	\$ -	\$ 20,000	\$ 30,000	\$ -	\$ -	\$ -	\$ 8,141.01	\$ 8,141.01	\$ -	\$ 21,859	72.86%	
		\$ 203.00	\$ -	-	2471	Artículos metálicos para la construcción	\$ 3,000	\$ -	\$ -	\$ 3,000	\$ -	\$ -	\$ -	\$ 203.00	\$ 203.00	\$ -	\$ 2,797	93.23%	
		\$ -	\$ -	-	2481	Materiales complementarios	\$ 2,000	\$ -	\$ -	\$ 2,000	\$ -	\$ -	\$ -	\$ -	\$ -	\$ -	\$ 2,000	100.00%	
		\$ 1,012.44	\$ -	-	2491	Otros materiales y artículos de construcción y reparación	\$ 5,000	\$ -	\$ -	\$ 5,000	\$ -	\$ -	\$ -	\$ 1,012.44	\$ 1,012.44	\$ -	\$ 3,988	79.75%	
		\$ 2,159.01	\$ -	-	2500	Productos Químicos, Farmacéuticos y de Laboratorio	\$ 3,500	\$ -	\$ -	\$ 3,500	\$ -	\$ -	\$ -	\$ 2,159.01	\$ 2,159.01	\$ -	\$ 1,341	38.31%	
		\$ 110.00	\$ -	-	2521	Fertilizantes, pesticidas y otros agroquímicos	\$ 1,000	\$ -	\$ -	\$ 1,000	\$ -	\$ -	\$ -	\$ 110.00	\$ 110.00	\$ -	\$ 890	89.00%	
		\$ 1,487.54	\$ -	-	2531	Medicinas y productos farmacéuticos	\$ 1,500	\$ -	\$ -	\$ 1,500	\$ -	\$ -	\$ -	\$ 1,487.54	\$ 1,487.54	\$ -	\$ 12	0.83%	
		\$ 561.47	\$ -	-	2561	Fibras sintéticas, hules, plásticos y derivados	\$ 1,000	\$ -	\$ -	\$ 1,000	\$ -	\$ -	\$ -	\$ 561.47	\$ 561.47	\$ -	\$ 439	43.85%	
\$ 4,000.00	\$ 9,480.37	\$ 50,081.15	\$ 5,480.37	137.01%	2600	Combustibles, Lubricantes y Aditivos	\$ 65,400	\$ -	\$ -	\$ 65,400	\$ -	\$ -	\$ -	\$ 50,081.15	\$ 50,081.15	\$ -	\$ 15,319	23.42%	
\$ 4,000.00	\$ 9,480.37	\$ 49,271.75	\$ 5,480.37	137.01%	2611	Combustibles	\$ 64,000	\$ -	\$ -	\$ 64,000	\$ -	\$ -	\$ -	\$ 49,271.75	\$ 49,271.75	\$ -	\$ 14,728	23.01%	



INSTITUTO DE INFORMACIÓN TERRITORIAL DEL ESTADO DE JALISCO
ESTADO DEL EJERCICIO DEL PRESUPUESTO AL 31 DE DICIEMBRE DE 2012

EFin-12

Gastos Contables de los meses de		Gasto Acumulado Anual	DIFERENCIAS MENSUALES		No. de Partida	CONCEPTO	PRESUPUESTO APROBADO	MODIFICACIONES		PRESUPUESTO MODIFICADO	PRESUPUESTO COMPROMETIDO	PRESUPUESTO DEVENGADO	PRESUPUESTO EJERCIDO	PRESUPUESTO PAGADO	SUMA MOMENTOS DEL EGRESO (M+N+O)	ADEUDOS DE EJERCICIOS FISCALES ANTERIORES	PRESUPUESTO POR EJERCER	
nov-12	dic-12		\$	%				2012	Deducciones								Incrementos	2012
		\$ 809.40	\$ -		2612	Lubricantes y aditivos	\$ 1,400		\$ 1,400				\$ 809.40	\$ 809.40	\$ 591	42.19%		
\$ 30,007.57	\$ 113,388.14	\$ 172,163.71	\$ 83,380.57	277.87%	2700	Vestuario, Blancos, Prendas de Protección y Artículos Deportivos	\$ 92,566	\$ -	\$ 100,000	\$ 192,566	\$ -	\$ -	\$ 80,573.57	\$ 80,573.57	\$ 111,590.14	\$ 20,402	10.59%	
\$ 30,007.57	\$ 113,388.14	\$ 172,163.71	\$ 83,380.57	277.87%	2711	Vestuario y uniformes	\$ 90,000	\$ 100,000	\$ 190,000	\$ -	\$ -	\$ -	\$ 80,573.57	\$ 80,573.57	\$ 111,590.14	\$ 17,836	9.39%	
					2721	Prendas de seguridad y protección personal	\$ 1,566		\$ 1,566						\$ 1,566	100.00%		
					2751	Blancos	\$ 1,000		\$ 1,000						\$ 1,000	100.00%		
\$ 5,038.00	\$ 4,625.44	\$ 20,467.67	\$ 412.56	-8.19%	2900	Herramientas, Refacciones y Accesorios Menores	\$ 58,000	\$ -	\$ 58,000	\$ -	\$ -	\$ -	\$ 20,467.67	\$ 20,467.67	\$ 37,532	64.71%		
\$ 50.00	\$ 1,216.18	\$ 1,216.18	\$ -		2911	Herramientas menores	\$ 2,000		\$ 2,000				\$ 1,216.18	\$ 1,216.18	\$ 784	39.19%		
	\$ 1,464.02	\$ 50.00	\$ -	-100.00%	2921	Refacciones y accesorios menores de mobiliario y equipo de administración, educacional y recreativo	\$ 8,000		\$ 8,000				\$ 1,464.02	\$ 1,464.02	\$ 6,536	81.70%		
\$ 4,988.00	\$ 4,568.44	\$ 13,744.47	\$ 419.58	-8.41%	2941	Refacciones y accesorios menores de equipo de computo y tecnologías de la información	\$ 20,000		\$ 20,000				\$ 13,744.47	\$ 13,744.47	\$ 6,256	31.28%		
	\$ 277.80	\$ -	\$ -		2961	Refacciones y accesorios menores de equipo de transporte	\$ 20,000		\$ 20,000				\$ 277.80	\$ 277.80	\$ 19,722	98.61%		
					2981	Refacciones y accesorios menores de maquinaria y otros equipos	\$ 1,000		\$ 1,000						\$ 1,000	100.00%		
	\$ 57.00	\$ 57.00	\$ 57.00	100.00%	2991	Refacciones y accesorios menores otros bienes muebles	\$ 2,000		\$ 2,000				\$ 57.00	\$ 57.00	\$ 1,943	97.15%		
\$ 44,199.50	\$ 188,172.18	\$ 496,033.62	\$ 143,972.68	325.73%		SUBTOTAL CAPÍTULO 2000	\$ 520,566	\$ 12,000	\$ 141,200	\$ 649,766	\$ -	\$ -	\$ 384,443.48	\$ 384,443.48	\$ 111,590.14	\$ 153,732	23.86%	
SERVICIOS GENERALES																		
\$ 33,242.24	\$ 30,616.96	\$ 406,589.07	\$ 2,825.28	-7.90%	3100	Servicios Básicos	\$ 532,200		\$ 532,200	\$ -	\$ -	\$ -	\$ 385,981.05	\$ 385,981.05	\$ 20,588.02	\$ 125,631	23.61%	
\$ 17,807.00	\$ 15,858.00	\$ 211,110.00	\$ 1,948.00	-10.95%	3111	Servicio de Energía eléctrica	\$ 240,000		\$ 240,000	\$ -	\$ -	\$ -	\$ 195,252.00	\$ 195,252.00	\$ 15,858.00	\$ 28,890	12.04%	
		\$ 1,087.50	\$ -		3121	Gas	\$ 1,200		\$ 1,200				\$ 1,087.50	\$ 1,087.50	\$ 113	9.38%		
					3131	Servicio de agua potable	\$ 1,000		\$ 1,000						\$ 1,000	100.00%		
\$ 8,624.32	\$ 8,112.09	\$ 99,145.00	\$ 512.23	-5.94%	3141	Telefonía tradicional	\$ 110,000		\$ 110,000				\$ 99,145.00	\$ 99,145.00	\$ 10,855	9.87%		
\$ 4,753.07	\$ 4,730.02	\$ 61,911.84	\$ 23.05	-0.48%	3151	Telefonía celular	\$ 80,000		\$ 80,000	\$ -	\$ -	\$ -	\$ 57,181.82	\$ 57,181.82	\$ 4,730.02	\$ 18,088	22.61%	
					3161	Servicios de telecomunicaciones y satelitales	\$ 5,000		\$ 5,000						\$ 5,000	100.00%		
	\$ 1,916.85	\$ 25,647.81	\$ -	0.00%	3171	Servicio de acceso de internet, redes y procesamiento de información	\$ 80,000		\$ 80,000				\$ 25,647.81	\$ 25,647.81	\$ 54,352	67.94%		
\$ 141.00	\$ 7,666.92	\$ 141.00	\$ -	-100.00%	3181	Servicio postal	\$ 15,000		\$ 15,000				\$ 7,666.92	\$ 7,666.92	\$ 7,333	48.89%		
\$ 26,927.33	\$ 23,009.00	\$ 191,786.86	\$ 3,918.33	-14.55%	3300	Servicios Profesionales, Científicos, Técnicos y Otros Servicios	\$ 250,000		\$ 250,000	\$ -	\$ -	\$ -	\$ 191,786.86	\$ 191,786.86	\$ 58,213.14	\$ 23,29%		
	\$ 50,750.00	\$ -	\$ -		3311	Servicios legales, de contabilidad, auditoría y relacionados	\$ 60,000		\$ 60,000				\$ 50,750.00	\$ 50,750.00	\$ 9,250	15.42%		
	\$ 696.00	\$ -	\$ -		3331	Servicios de consultoría administrativa, procesos, técnica y en tecnologías de la información	\$ 15,000		\$ 15,000				\$ 696.00	\$ 696.00	\$ 14,304	95.36%		
\$ 3,843.33	\$ 1,529.00	\$ 59,503.66	\$ 2,314.33	-60.22%	3341	Capacitación institucional	\$ 62,000		\$ 62,000	\$ -	\$ -	\$ -	\$ 59,503.66	\$ 59,503.66	\$ 2,496	4.03%		
\$ 20,880.00	\$ 21,480.00	\$ 72,473.80	\$ 800.00	2.87%	3342	Capacitación especializada	\$ 83,000		\$ 83,000	\$ -	\$ -	\$ -	\$ 72,473.80	\$ 72,473.80	\$ 10,526	12.68%		
\$ 2,204.00	\$ 5,858.00	\$ 2,204.00	\$ -	-100.00%	3361	Servicios de apoyo administrativo y fotocopiado	\$ 20,000		\$ 20,000				\$ 5,858.00	\$ 5,858.00	\$ 14,142	70.71%		
	\$ 2,505.60	\$ -	\$ -		3362	Impresiones de papelería oficial	\$ 10,000		\$ 10,000				\$ 2,505.60	\$ 2,505.60	\$ 7,494	74.94%		
	\$ 116.00	\$ 117,788.58	\$ 116.00	100.00%	3400	Servicios Financieros, Bancarios y Comerciales	\$ 124,000	\$ 5,391	\$ 129,391	\$ -	\$ -	\$ -	\$ 117,788.58	\$ 117,788.58	\$ 11,602	8.97%		
	\$ 116.00	\$ 16,397.72	\$ 116.00	100.00%	3411	Servicios financieros y bancarios	\$ 26,000		\$ 26,000				\$ 16,397.72	\$ 16,397.72	\$ 9,602	36.93%		
		\$ 101,390.86	\$ -		3451	Seguros de bienes patrimoniales y Fianzas	\$ 96,000	\$ 5,391	\$ 101,391				\$ 101,390.86	\$ 101,390.86	\$ 0	0.00%		
					3471	Fletes y maniobras	\$ 2,000		\$ 2,000						\$ 2,000	100.00%		
\$ 7,786.00	\$ 20,461.49	\$ 591,122.46	\$ 12,695.49	163.48%	3500	Servicios de Instalación, Reparación, Mantenimiento y Conservación	\$ 654,500	\$ 15,000	\$ 669,500	\$ -	\$ -	\$ -	\$ 591,122.46	\$ 591,122.46	\$ 78,378	11.71%		
	\$ 78,965.22	\$ -	\$ -		3511	Conservación y mantenimiento menor de inmuebles	\$ 100,000		\$ 100,000				\$ 78,965.22	\$ 78,965.22	\$ 21,035	21.03%		
	\$ 4,597.43	\$ -	\$ -		3521	Instalación, reparación y mantenimiento de mobiliario y equipo de administración, educacional y recreativo	\$ 12,000		\$ 12,000				\$ 4,597.43	\$ 4,597.43	\$ 7,403	61.69%		
\$ 50.00	\$ 3,915.00	\$ 334,403.23	\$ 3,865.00	7730.00%	3531	Instalación, reparación y mantenimiento de equipo de computo y tecnologías de la información	\$ 342,000		\$ 342,000				\$ 334,403.23	\$ 334,403.23	\$ 7,597	2.22%		
\$ 60.00	\$ 3,990.49	\$ 60,838.18	\$ 3,930.49	6550.82%	3551	Reparación y Mantenimiento de equipo de transporte	\$ 80,000		\$ 80,000				\$ 60,838.18	\$ 60,838.18	\$ 19,162	23.95%		
	\$ 6,192.00	\$ 33,070.00	\$ 6,192.00	100.00%	3571	Instalación, reparación y mantenimiento de maquinaria, otros equipos y herramienta	\$ 26,500	\$ 15,000	\$ 41,500				\$ 33,070.00	\$ 33,070.00	\$ 8,430	20.31%		
\$ 6,264.00	\$ 6,364.00	\$ 76,464.40	\$ 100.00	1.60%	3581	Servicios de limpieza y manejo de desechos	\$ 90,000		\$ 90,000				\$ 76,464.40	\$ 76,464.40	\$ 13,536	15.04%		
\$ 1,392.00	\$ 2,784.00	\$ 1,392.00	\$ -	-100.00%	3591	Servicios de jardinería y fumigación	\$ 4,000		\$ 4,000				\$ 2,784.00	\$ 2,784.00	\$ 1,216	30.40%		
					3600	Servicios de Comunicación Social y Publicidad	\$ 1,000		\$ 1,000	\$ -	\$ -	\$ -			\$ 1,000	100.00%		
					3641	Servicios de revelados de fotografías	\$ 1,000		\$ 1,000						\$ 1,000	100.00%		
\$ 4,587.00	\$ 398.00	\$ 25,170.93	\$ 4,189.00	-91.32%	3700	Servicios de Traslado y Viáticos	\$ 192,000	\$ 9,200	\$ 192,800	\$ -	\$ -	\$ -	\$ 25,170.93	\$ 25,170.93	\$ 157,629	86.23%		
\$ 4,178.00	\$ 4,178.00	\$ 4,178.00	\$ -	-100.00%	3711	Pasajes aéreos	\$ 35,000		\$ 35,000				\$ 4,178.00	\$ 4,178.00	\$ 30,822	88.06%		
\$ 200.00	\$ 8,647.56	\$ 200.00	\$ -	-100.00%	3721	Pasajes terrestres	\$ 65,000		\$ 65,000				\$ 8,647.56	\$ 8,647.56	\$ 56,352	86.70%		
\$ 209.00	\$ 398.00	\$ 12,345.37	\$ 189.00	90.43%	3751	Viáticos en el país	\$ 92,000	\$ 9,200	\$ 82,800				\$ 12,345.37	\$ 12,345.37	\$ 70,455	85.09%		
	\$ 4,623.99	\$ -	\$ -		3800	Servicios Oficiales	\$ 35,000		\$ 35,000	\$ -	\$ -	\$ -	\$ 4,623.99	\$ 4,623.99	\$ 30,376	86.79%		
	\$ 4,623.99	\$ -	\$ -		3831	Congresos y convenciones	\$ 5,000		\$ 5,000				\$ 4,623.99	\$ 4,623.99	\$ 376	7.52%		
					3841	Exposiciones	\$ 25,000		\$ 25,000						\$ 25,000	100.00%		
					3851	Gastos de representación	\$ 5,000		\$ 5,000						\$ 5,000	100.00%		
\$ 910.00	\$ 284,191.54	\$ 395,851.87	\$ 283,281.54	31129.84%	3900	Otros Servicios Generales	\$ 588,300		\$ 588,300	\$ -	\$ -	\$ -	\$ 114,921.87	\$ 114,921.87	\$ 280,930.00	\$ 92,448	32.71%	
	\$ 280,930.00	\$ 380,081.52	\$ 280,930.00	100.00%	3921	Impuestos y derechos	\$ 556,300		\$ 556,300				\$ 99,151.52	\$ 99,151.52	\$ 280,930.00	\$ 76,218	31.88%	



INSTITUTO DE INFORMACIÓN TERRITORIAL DEL ESTADO DE JALISCO

ESTADO DEL EJERCICIO DEL PRESUPUESTO AL 31 DE DICIEMBRE DE 2012

EFin-12

Gastos Contables de los meses de		Gasto Acumulado Anual	DIFERENCIAS MENSUALES		No. de Partida	CONCEPTO	PRESUPUESTO APROBADO	MODIFICACIONES		PRESUPUESTO MODIFICADO	PRESUPUESTO COMPROMETIDO	PRESUPUESTO DEVENGADO	PRESUPUESTO EJERCIDO	PRESUPUESTO PAGADO	SUMA MOMENTOS DEL EGRESO (M+N+O)	ADEUDOS DE EJERCICIOS FISCALES ANTERIORES	PRESUPUESTO POR EJERCER	
nov-12	dic-12		\$	%			2012	Deducciones	Incrementos	2012	2012	2012	2012	2012			2012	2012
		\$ -			3951	Penas, multas, accesores y actualizaciones	\$ 2,000		\$ 2,000					\$ -	\$ 2,000	100.00%		
		\$ -			3961	Otros gastos por responsabilidades	\$ 5,000		\$ 5,000					\$ -	\$ 5,000	100.00%		
\$ 910.00	\$ 3,261.54	\$ 15,770.35	\$ 2,351.54	258.41%	3994	Gastos menores	\$ 25,000		\$ 25,000				\$ 15,770.35	\$ 15,770.35	\$ 9,230	36.92%		
\$ 73,432.57	\$ 358,792.99	\$ 1,732,913.76	\$ 285,360.42	388.60%		SUBTOTAL CAPÍTULO 3000	\$ 2,377,000	\$ 9,200	\$ 20,391	\$ 2,388,191	\$ -	\$ -	\$ -	\$ 1,431,395.74	\$ 1,431,395.74	\$ 301,518.02	855,277	27.44%
\$ 1,205,969.20	\$ 1,600,328.83	\$ 20,393,458.45	\$ 294,359.63	22.54%		TOTAL PRESUPUESTO PROGRAMA OPERATIVO ANUAL	\$ 21,889,100	\$ 4,486,671	\$ 5,365,677	\$ 22,768,306	\$ -	\$ -	\$ -	\$ 19,980,350.29	\$ 19,980,350.29	\$ 413,108.16	2,374,848	10.43%
2.- SOPORTE A PROCESOS COMPLEMENTARIOS AL POA (Recursos patrimoniales)																		
SERVICIOS PERSONALES																		
\$ 15,000.00	\$ 7,000.00	\$ 37,000.00	\$ 8,000.00	-53.33%	1200	Remuneraciones al Personal de Carácter Transitorio	\$ 43,000	\$ 43,000	\$ 90,000	\$ 90,000	\$ -	\$ -	\$ -	\$ 37,000.00	\$ 37,000.00	\$ 53,000	58.89%	
\$ 15,000.00	\$ 7,000.00	\$ 37,000.00	\$ 8,000.00	-53.33%	1211	Honorarios por Servicios Personales	\$ 31,000	\$ 31,000	\$ 90,000	\$ 90,000	\$ -	\$ -	\$ -	\$ 37,000.00	\$ 37,000.00	\$ 53,000	58.89%	
		\$ 1,357,366.85			1231	Retribuciones por Servicios de Carácter Social	\$ 12,000	\$ 12,000	\$ -	\$ -	\$ -	\$ -	\$ -	\$ -	\$ -	\$ -	\$ -	
		\$ 1,357,366.85			1500	Otras Prestaciones Sociales y Económicas	\$ -	\$ -	\$ 1,596,000	\$ 1,596,000	\$ -	\$ -	\$ -	\$ 1,357,366.85	\$ 1,357,366.85	\$ 238,633	14.95%	
		\$ 1,357,366.85			1521	Indemnizaciones por Separación	\$ -	\$ -	\$ 1,596,000	\$ 1,596,000	\$ -	\$ -	\$ -	\$ 1,357,366.85	\$ 1,357,366.85	\$ 238,633	14.95%	
\$ 15,000.00	\$ 7,000.00	\$ 1,394,366.85	\$ 8,000.00	-53.33%		SUBTOTAL CAPÍTULO 1000	\$ 43,000	\$ 43,000	\$ 1,686,000	\$ 1,686,000	\$ -	\$ -	\$ -	\$ 1,394,366.85	\$ 1,394,366.85	\$ 291,633	17.30%	
MATERIALES Y SUMINISTROS																		
					2100	Materiales de Administración, Emisión de Documentos y Artículos Oficiales	\$ 42,000	\$ 42,000	\$ -	\$ -	\$ -	\$ -	\$ -	\$ -	\$ -	\$ -	\$ -	
					2131	Material estadístico y geográfico	\$ 36,000	\$ 36,000	\$ -	\$ -	\$ -	\$ -	\$ -	\$ -	\$ -	\$ -	\$ -	
					2141	Materiales, útiles y equipos menores de tecnologías de información y comunic	\$ 5,000	\$ 5,000	\$ -	\$ -	\$ -	\$ -	\$ -	\$ -	\$ -	\$ -	\$ -	
					2151	Material impreso e información digital	\$ 1,000	\$ 1,000	\$ -	\$ -	\$ -	\$ -	\$ -	\$ -	\$ -	\$ -	\$ -	
					2200	Alimentos y Utensilios	\$ 3,232	\$ 3,232	\$ -	\$ -	\$ -	\$ -	\$ -	\$ -	\$ -	\$ -	\$ -	
					2211	Alimentación para servidores públicos estatales	\$ 3,232	\$ 3,232	\$ -	\$ -	\$ -	\$ -	\$ -	\$ -	\$ -	\$ -	\$ -	
					2400	Materiales y Artículos de Construcción y Reparación	\$ 2,730	\$ 2,730	\$ -	\$ -	\$ -	\$ -	\$ -	\$ -	\$ -	\$ -	\$ -	
					2461	Material Eléctrico y Electrónico	\$ 1,861	\$ 1,861	\$ -	\$ -	\$ -	\$ -	\$ -	\$ -	\$ -	\$ -	\$ -	
					2481	Materiales Complementarios	\$ 869	\$ 869	\$ -	\$ -	\$ -	\$ -	\$ -	\$ -	\$ -	\$ -	\$ -	
					2600	Combustibles, Lubricantes y Aditivos	\$ 4,000	\$ 4,000	\$ -	\$ -	\$ -	\$ -	\$ -	\$ -	\$ -	\$ -	\$ -	
					2611	Combustibles	\$ 4,000	\$ 4,000	\$ -	\$ -	\$ -	\$ -	\$ -	\$ -	\$ -	\$ -	\$ -	
						SUBTOTAL CAPÍTULO 2000	\$ 51,961	\$ 51,961	\$ -	\$ -	\$ -	\$ -	\$ -	\$ -	\$ -	\$ -	\$ -	
SERVICIOS GENERALES																		
					3100	Servicios Básicos	\$ 2,150	\$ 2,150	\$ -	\$ -	\$ -	\$ -	\$ -	\$ -	\$ -	\$ -	\$ -	
					3151	Telefonía Celular	\$ 2,150	\$ 2,150	\$ -	\$ -	\$ -	\$ -	\$ -	\$ -	\$ -	\$ -	\$ -	
\$ 20,880.00	\$ 82,360.00	\$ 138,040.00	\$ 61,480.00	294.44%	3300	Servicios Profesionales, Científicos, Técnicos y Otros Servicios	\$ 818,000	\$ 818,000	\$ 710,000	\$ 710,000	\$ -	\$ -	\$ -	\$ 124,120.00	\$ 124,120.00	\$ 83,520.00	502,360	70.75%
\$ 20,880.00	\$ 82,360.00	\$ 138,040.00	\$ 61,480.00	294.44%	3331	Servicios de consultoría administrativa, procesos, técnica y en tecnologías de la información	\$ 802,000	\$ 802,000	\$ 710,000	\$ 710,000	\$ -	\$ -	\$ -	\$ 124,120.00	\$ 124,120.00	\$ 83,520.00	502,360	70.75%
					3341	Capacitación Institucional	\$ 16,000	\$ 16,000	\$ -	\$ -	\$ -	\$ -	\$ -	\$ -	\$ -	\$ -	\$ -	
		\$ 19,842.37			3500	Servicios de Instalación, Reparación, Mantenimiento y Conservación	\$ 1,541	\$ 1,541	\$ 400,000	\$ 400,000	\$ -	\$ -	\$ -	\$ 19,842.37	\$ 19,842.37	\$ 380,358	95.09%	
		\$ 1,009.20			3511	Conservación y mantenimiento menor de inmuebles	\$ 1,541	\$ 1,541	\$ 200,000	\$ 200,000	\$ -	\$ -	\$ -	\$ 1,009.20	\$ 1,009.20	\$ 198,991	99.50%	
		\$ 18,633.17			3531	Instalación, reparación y mantenimiento de equipo de computo y tecnologías de la información	\$ -	\$ -	\$ 200,000	\$ 200,000	\$ -	\$ -	\$ -	\$ 18,633.17	\$ 18,633.17	\$ 181,367	90.68%	
\$ 9,280.00	\$ -	\$ 23,216.52	\$ 9,280.00	-100.00%	3600	Servicios de Comunicación Social y Publicidad	\$ -	\$ -	\$ 50,000	\$ 50,000	\$ -	\$ -	\$ -	\$ 23,216.52	\$ 23,216.52	\$ 26,783	53.57%	
		\$ 23,216.52	\$ 9,280.00	-100.00%	3611	Difusión por Radio, Televisión y Otros Medios de Mensajes Sobre Programas y Actividades Gubernamentales	\$ -	\$ -	\$ 50,000	\$ 50,000	\$ -	\$ -	\$ -	\$ 23,216.52	\$ 23,216.52	\$ 26,783	53.57%	
\$ 6,657.03	\$ -	\$ 129,014.22	\$ 6,657.03	-100.00%	3700	Servicios de Traslado y Viáticos	\$ 303,339	\$ 303,339	\$ 420,000	\$ 420,000	\$ -	\$ -	\$ -	\$ 129,014.22	\$ 129,014.22	\$ 290,986	69.28%	
\$ 2,480.05	\$ -	\$ 44,756.02	\$ 2,480.05	-100.00%	3721	Pasajes Terrestres	\$ 156,747	\$ 156,747	\$ 169,000	\$ 169,000	\$ -	\$ -	\$ -	\$ 44,756.02	\$ 44,756.02	\$ 124,244	73.52%	
\$ 4,196.98	\$ -	\$ 84,258.20	\$ 4,196.98	-100.00%	3751	Viáticos en el País	\$ 146,592	\$ 146,592	\$ 251,000	\$ 251,000	\$ -	\$ -	\$ -	\$ 84,258.20	\$ 84,258.20	\$ 166,742	66.43%	
\$ 161,871.36	\$ 10,149.21	\$ 217,793.23	\$ 151,722.15	-93.73%	3800	Servicios Oficiales	\$ 22,854	\$ 22,854	\$ 387,000	\$ 387,000	\$ -	\$ -	\$ -	\$ 217,793.23	\$ 217,793.23	\$ 169,207	43.72%	
\$ 161,871.36	\$ 10,149.21	\$ 192,903.22	\$ 151,722.15	-93.73%	3831	Congresos y Convenciones	\$ 22,854	\$ 22,854	\$ 367,000	\$ 367,000	\$ -	\$ -	\$ -	\$ 201,593.22	\$ 201,593.22	\$ 165,407	45.07%	
		\$ 24,890.01			3841	Exposiciones	\$ -	\$ -	\$ 20,000	\$ 20,000	\$ -	\$ -	\$ -	\$ 16,200.01	\$ 16,200.01	\$ 3,600	19.00%	
\$ 198,686.39	\$ 92,509.21	\$ 527,708.34	\$ 96,899.18	-48.77%		SUBTOTAL CAPÍTULO 3000	\$ 1,147,884	\$ 1,147,884	\$ 1,967,000	\$ 1,967,000	\$ -	\$ -	\$ -	\$ 513,786.34	\$ 513,786.34	\$ 83,520.00	1,389,694	69.63%
BIENES MUEBLES E INMUEBLES																		
\$ 78,833.80	\$ -	\$ 187,531.85	\$ 78,833.80	-100.00%	5100	Mobiliario y Equipo de Administración	\$ 198,710	\$ 223,710	\$ 365,000	\$ 340,000	\$ -	\$ -	\$ -	\$ 187,531.85	\$ 187,531.85	\$ 152,468	44.84%	
		\$ 21,186.00			5111	Muebles Oficina y Estantería	\$ 2,497	\$ 2,497	\$ 115,000	\$ 115,000	\$ -	\$ -	\$ -	\$ 21,186.00	\$ 21,186.00	\$ 93,814	81.58%	
\$ 78,833.80	\$ -	\$ 166,345.85	\$ 78,833.80	-100.00%	5151	Equipo de cómputo y de tecnologías de la información	\$ 196,213	\$ 221,213	\$ 250,000	\$ 225,000	\$ -	\$ -	\$ -	\$ 166,345.85	\$ 166,345.85	\$ 58,554	26.07%	
\$ -	\$ -	\$ -	\$ -		5600	Maquinaria, Otros Equipos y Herramientas	\$ 23,943	\$ 23,943	\$ 35,000	\$ 35,000	\$ -	\$ -	\$ -	\$ -	\$ -	\$ 35,000	100.00%	
		\$ -	\$ -		5651	Equipos de comunicación y telecomunicación	\$ 13,943	\$ 13,943	\$ -	\$ -	\$ -	\$ -	\$ -	\$ -	\$ -	\$ -	\$ -	
		\$ -	\$ -		5672	Refacciones y Accesorios Mayores	\$ 10,000	\$ 10,000	\$ 35,000	\$ 35,000	\$ -	\$ -	\$ -	\$ -	\$ -	\$ 35,000	100.00%	
\$ 28,070.20	\$ -	\$ 28,070.20	\$ 28,070.20	-100.00%	5900	Activos Intangibles	\$ 81,829	\$ 81,829	\$ 325,000	\$ 325,000	\$ -	\$ -	\$ -	\$ 28,070.20	\$ 28,070.20	\$ 296,930	91.36%	
\$ 28,070.20	\$ -	\$ 28,070.20	\$ 28,070.20	-100.00%	5971	Licencias Informáticas e Intelectuales	\$ 81,829	\$ 81,829	\$ 325,000	\$ 325,000	\$ -	\$ -	\$ -	\$ 28,070.20	\$ 28,070.20	\$ 296,930	91.36%	
\$ 106,904.00	\$ -	\$ 215,602.05	\$ 106,904.00	-100.00%		SUBTOTAL CAPÍTULO 5000	\$ 304,482	\$ 329,482	\$ 725,000	\$ 700,000	\$ -	\$ -	\$ -	\$ 215,602.05	\$ 215,602.05	\$ 484,398	69.20%	



INSTITUTO DE INFORMACIÓN TERRITORIAL DEL ESTADO DE JALISCO

EFin-12

ESTADO DEL EJERCICIO DEL PRESUPUESTO AL 31 DE DICIEMBRE DE 2012

Gastos Contables de los meses de		Gasto Acumulado Anual	DIFERENCIAS MENSUALES		No. de Partida	CONCEPTO	PRESUPUESTO APROBADO	MODIFICACIONES		PRESUPUESTO MODIFICADO	PRESUPUESTO COMPROMETIDO	PRESUPUESTO DEVENGADO	PRESUPUESTO EJERCIDO	PRESUPUESTO PAGADO	SUMA MOMENTOS DEL EGRESO (M+N+O)	ADEUDOS DE EJERCICIOS FISCALES ANTERIORES	PRESUPUESTO POR EJERCER		
nov-12	dic-12		\$	%				2012	Deducciones								Incrementos	2012	2012
\$ 320,592.39	\$ 99,509.21	\$ 2,137,675.24	-\$ 211,803.18	-8.07%		TOTAL SOPORTE A PROCESOS COMPLEMENTARIOS POA	\$ 1,547,327	\$ 1,572,327	\$ 4,378,000	\$ 4,353,000	\$ -	\$ -	\$ -	\$ 2,123,755.24	\$ 2,123,755.24	\$ 83,520.00	\$ 2,145,725	49.29%	
3.- PROYECTOS ATLAS DE INFORMACIÓN JALISCO																			
SERVICIOS PERSONALES																			
					1000														
					1200	Remuneraciones al Personal de Carácter Transitorio	\$ 17,000	\$ -	\$ -	\$ 17,000	\$ -	\$ -	\$ -	\$ -	\$ -	\$ -	\$ 17,000	100.00%	
					1211	Honorarios por Servicios Personales	\$ 17,000	\$ -	\$ -	\$ 17,000	\$ -	\$ -	\$ -	\$ -	\$ -	\$ -	\$ 17,000	100.00%	
						SUBTOTAL CAPÍTULO 1000	\$ 17,000	\$ -	\$ -	\$ 17,000	\$ -	\$ -	\$ -	\$ -	\$ -	\$ -	\$ 17,000	100.00%	
MATERIALES Y SUMINISTROS																			
					2000														
					2100	Materiales de Administración, Emisión de Documentos y Artículos Oficiales	\$ 150,000	\$ -	\$ -	\$ 150,000	\$ -	\$ -	\$ -	\$ -	\$ -	\$ -	\$ 150,000	100.00%	
					2131	Material Estadístico y Geográfico	\$ 150,000	\$ -	\$ -	\$ 150,000	\$ -	\$ -	\$ -	\$ -	\$ -	\$ -	\$ 150,000	100.00%	
					2600	Combustibles, Lubricantes y Aditivos	\$ 20,000	\$ -	\$ -	\$ 20,000	\$ -	\$ -	\$ -	\$ -	\$ -	\$ -	\$ 20,000	100.00%	
					2611	Combustibles	\$ 20,000	\$ -	\$ -	\$ 20,000	\$ -	\$ -	\$ -	\$ -	\$ -	\$ -	\$ 20,000	100.00%	
						SUBTOTAL CAPÍTULO 2000	\$ 170,000	\$ -	\$ -	\$ 170,000	\$ -	\$ -	\$ -	\$ -	\$ -	\$ -	\$ 170,000	100.00%	
SERVICIOS GENERALES																			
					3000														
					3800	Servicios Oficiales	\$ 370,803	\$ -	\$ -	\$ 370,803	\$ -	\$ -	\$ -	\$ -	\$ -	\$ -	\$ 370,803	100.00%	
					3831	Congresos y Convenciones	\$ 370,803	\$ -	\$ -	\$ 370,803	\$ -	\$ -	\$ -	\$ -	\$ -	\$ -	\$ 370,803	100.00%	
						SUBTOTAL CAPÍTULO 3000	\$ 370,803	\$ -	\$ -	\$ 370,803	\$ -	\$ -	\$ -	\$ -	\$ -	\$ -	\$ 370,803	100.00%	
						TOTAL PRESUPUESTO ATLAS DE INFORMACION JALISCO	\$ 557,803	\$ -	\$ -	\$ 557,803	\$ -	\$ -	\$ -	\$ -	\$ -	\$ -	\$ 557,803	100.00%	
4.- CONVENIOS																			
SOPORTE TÉCNICO SIIGEM A MUNICIPIOS																			
MATERIALES Y SUMINISTROS																			
					2000														
\$ 2,204.39	\$ 320.00	\$ 2,524.39	-\$ 1,884.39	-85.48%	2200	Alimentos y Utensilios	\$ 3,000	\$ -	\$ -	\$ 3,000	\$ -	\$ -	\$ -	\$ 2,524.39	\$ 2,524.39	\$ -	\$ 475.61	15.85%	
\$ 2,204.39	\$ 320.00	\$ 2,524.39	-\$ 1,884.39	-85.48%	2211	Alimentación para servidores públicos estatales	\$ 3,000	\$ -	\$ -	\$ 3,000	\$ -	\$ -	\$ -	\$ 2,524.39	\$ 2,524.39	\$ -	\$ 475.61	15.85%	
						SUBTOTAL CAPÍTULO 2000	\$ 3,000	\$ -	\$ -	\$ 3,000	\$ -	\$ -	\$ -	\$ 2,524.39	\$ 2,524.39	\$ -	\$ 475.61	15.85%	
SERVICIOS GENERALES																			
					3000														
					3700	Servicios de Traslado y Viáticos	\$ 18,000	\$ -	\$ -	\$ 18,000	\$ -	\$ -	\$ -	\$ -	\$ -	\$ -	\$ 18,000.00	100.00%	
					3721	Pasajes Terrestres	\$ 7,200	\$ -	\$ -	\$ 7,200	\$ -	\$ -	\$ -	\$ -	\$ -	\$ -	\$ 7,200.00	100.00%	
					3751	Viáticos en el País	\$ 10,800	\$ -	\$ -	\$ 10,800	\$ -	\$ -	\$ -	\$ -	\$ -	\$ -	\$ 10,800.00	100.00%	
						SUBTOTAL CAPÍTULO 3000	\$ 18,000	\$ -	\$ -	\$ 18,000	\$ -	\$ -	\$ -	\$ -	\$ -	\$ -	\$ 18,000.00	100.00%	
BIENES MUEBLES E INMUEBLES																			
					5000														
	\$ 34,272.00	\$ 34,272.00	\$ -		5900	Activos Intangibles	\$ 35,000	\$ -	\$ -	\$ 35,000	\$ -	\$ -	\$ -	\$ 34,272.00	\$ 34,272.00	\$ -	\$ 728.00	2.08%	
	\$ 34,272.00	\$ 34,272.00	\$ -		5971	Licencias informáticas e intelectuales	\$ 35,000	\$ -	\$ -	\$ 35,000	\$ -	\$ -	\$ -	\$ 34,272.00	\$ 34,272.00	\$ -	\$ 728.00	2.08%	
	\$ 34,272.00	\$ 34,272.00	\$ -			SUBTOTAL CAPÍTULO 5000	\$ 35,000	\$ -	\$ -	\$ 35,000	\$ -	\$ -	\$ -	\$ 34,272.00	\$ 34,272.00	\$ -	\$ 728.00	2.08%	
	\$ 2,204.39	\$ 34,592.00	\$ 36,796.39	-\$ 1,884.39	-5.48%									\$ 36,796.39	\$ 36,796.39	\$ -	\$ 19,203.81	34.29%	
RESUMEN POR CAPÍTULOS DEL GASTO																			
\$ 1,203,337.13	\$ 1,050,363.66	\$ 19,558,877.92	-\$ 142,873.47	-1.18%	1000	SERVICIOS PERSONALES	\$ 19,051,534	\$ 4,508,471	\$ 6,850,286	\$ 21,433,349	\$ -	\$ -	\$ -	\$ 19,558,877.92	\$ 19,558,877.92	\$ -	\$ 1,874,471	8.75%	
\$ 46,403.89	\$ 188,492.18	\$ 498,558.01	\$ 142,088.29	306.20%	2000	MATERIALES Y SUMINISTROS	\$ 745,527	\$ 63,961	\$ 141,200	\$ 822,786	\$ -	\$ -	\$ -	\$ 386,967.87	\$ 386,967.87	\$ 111,590.14	\$ 324,208	39.40%	
\$ 272,120.96	\$ 451,302.20	\$ 2,260,620.10	\$ 173,181.24	65.85%	3000	SERVICIOS GENERALES	\$ 3,913,667	\$ 1,157,084	\$ 1,987,391	\$ 4,743,994	\$ -	\$ -	\$ -	\$ 1,945,182.08	\$ 1,945,182.08	\$ 385,036.02	\$ 2,413,774	50.86%	
\$ 106,904.00	\$ 34,272.00	\$ 249,874.05	-\$ 72,632.00	-27.94%	5000	BIENES MUEBLES E INMUEBLES	\$ 339,482	\$ 329,482	\$ 725,000	\$ 735,000	\$ -	\$ -	\$ -	\$ 249,874.05	\$ 249,874.05	\$ -	\$ 485,126	66.00%	
\$ 1,628,765.98	\$ 1,734,430.04	\$ 22,567,930.08	\$ 105,864.06	0.49%		TOTALES ACUMULADOS	\$ 24,050,230	\$ 6,058,998	\$ 9,743,877	\$ 27,735,109	\$ -	\$ -	\$ -	\$ 22,140,901.92	\$ 22,140,901.92	\$ 496,628.16	\$ 5,097,579	18.38%	
RESUMEN POR PROGRAMAS, PROYECTOS Y CONVENIOS																			
\$ 1,305,969.20	\$ 1,600,328.83	\$ 20,393,458.45	\$ 294,359.63	22.54%	I	PROGRAMA OPERATIVO ANUAL	\$ 21,889,100	\$ 4,486,671	\$ 5,365,877	\$ 22,768,306	\$ -	\$ -	\$ -	\$ 19,980,350.29	\$ 19,980,350.29	\$ 413,108.16	\$ 2,374,846	10.43%	
\$ -	\$ -	\$ -	\$ -		III	PROYECTOS	\$ 557,803	\$ -	\$ -	\$ 557,803	\$ -	\$ -	\$ -	\$ -	\$ -	\$ -	\$ -	\$ 557,803	100.00%
\$ 320,592.39	\$ 99,509.21	\$ 2,137,675.24	-\$ 221,083.18	-85.96%	II	PROCESOS	\$ 1,547,327	\$ 1,572,327	\$ 4,378,000	\$ 4,353,000	\$ -	\$ -	\$ -	\$ 2,123,755	\$ 2,123,755	\$ 83,520	\$ 2,145,725	49.29%	
\$ 2,204.39	\$ 34,592.00	\$ 36,796.39	\$ 32,387.61	1489.23%	IV	CONVENIOS	\$ 56,000	\$ -	\$ -	\$ 56,000	\$ -	\$ -	\$ -	\$ 36,796.39	\$ 36,796.39	\$ -	\$ 19,204		
\$ 1,628,765.98	\$ 1,734,430.04	\$ 22,567,930.08	\$ 105,864.06	0.49%		TOTALES ACUMULADOS	\$ 24,050,230	\$ 6,058,998	\$ 9,743,877	\$ 27,735,109	\$ -	\$ -	\$ -	\$ 22,140,901.92	\$ 22,140,901.92	\$ 496,628.16	\$ 5,097,579	18.38%	

JEFE DE CONTABILIDAD
MARIA D. ADAME GONZALEZ

DIRECTOR DE ADMINISTRACIÓN Y DE RECURSOS HUMANOS
C.P.A. JOSÉ MANUEL PADILLA SÁNCHEZ

DIRECTOR GENERAL
DR. HUMBERTO GUTIÉRREZ PUJIDO